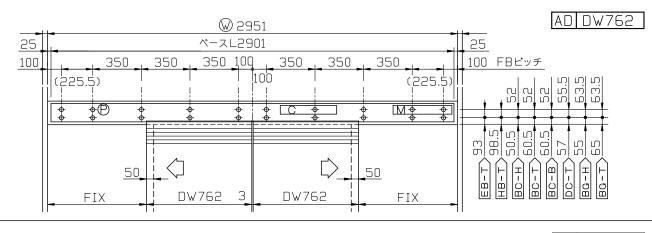
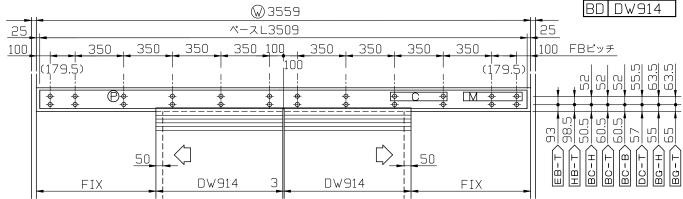
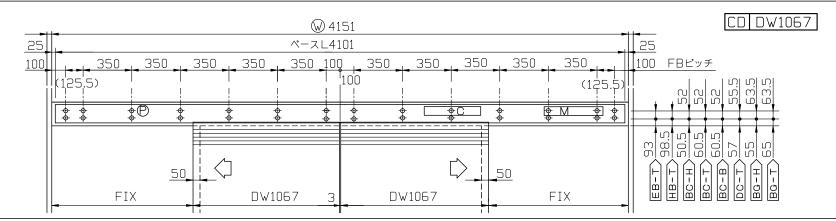
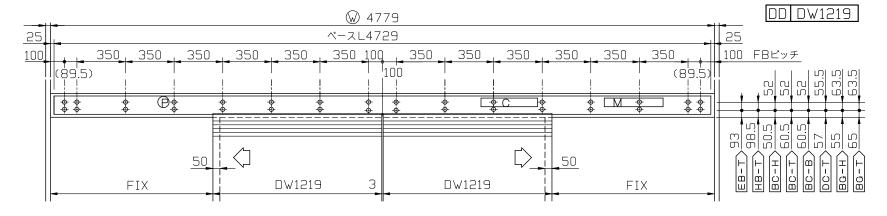


8

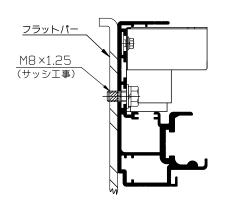








- ① 縦枠とベースのスキマ25mm (両側計50mm) は目安寸法です。
- ③ タップ位置がモーター等の部品に かかる場合は、ベースに皿穴加工 して、取付けてください。



● 本ピッチ図はドアエンジン取付け側より見ます。

● 断面図は下記図番をご参照ください。

 EB-T
 (EBタイプ中芯吊): C-9
 BC-B
 (B

 HB-T
 (HBタイプ中芯吊): C-10
 DC-T
 (D

 BC-H
 (BCタイプ変芯吊): C-11
 BG-H
 (B

 BC-T
 (B
 (B

BC-B (BCタイプ中芯吊): C-12 DC-T (DCタイプ中芯吊): C-13 BG-H (BGタイプ変芯吊): C-14 BG-T (BGタイプ中芯吊): C-14 フラットバー式引分扉基準ピッチ図 $egin{array}{c} Ver({}^{
u}-{}^{
u} = {}^{
u} & {}^{
u}$

SOLIC CORPORATION