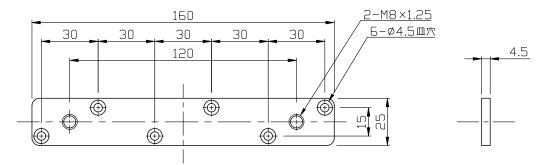
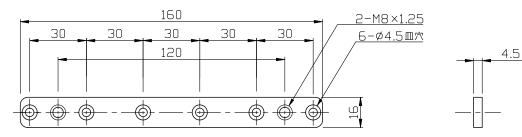


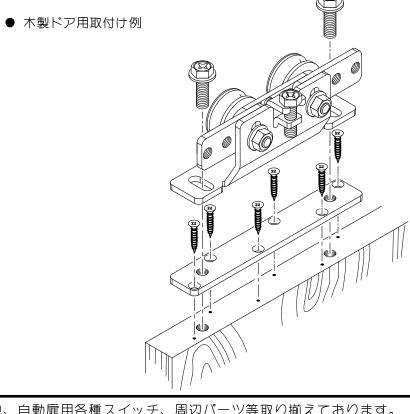
木製、アルミ框、強化ガラスドア用の3種類があり、それぞれの用途に応じてご使用ください。 尚、強化ガラスのドアの場合は、既存のスイング式ドアを改造する時にご使用ください。 吊元ピッチは各金具共120mm(M8×1.25)です。 強化ガラスドア用の2種類は吊元ピッチ120mm、100mm(M8×1.25)の 2通りの穴加工をしております。

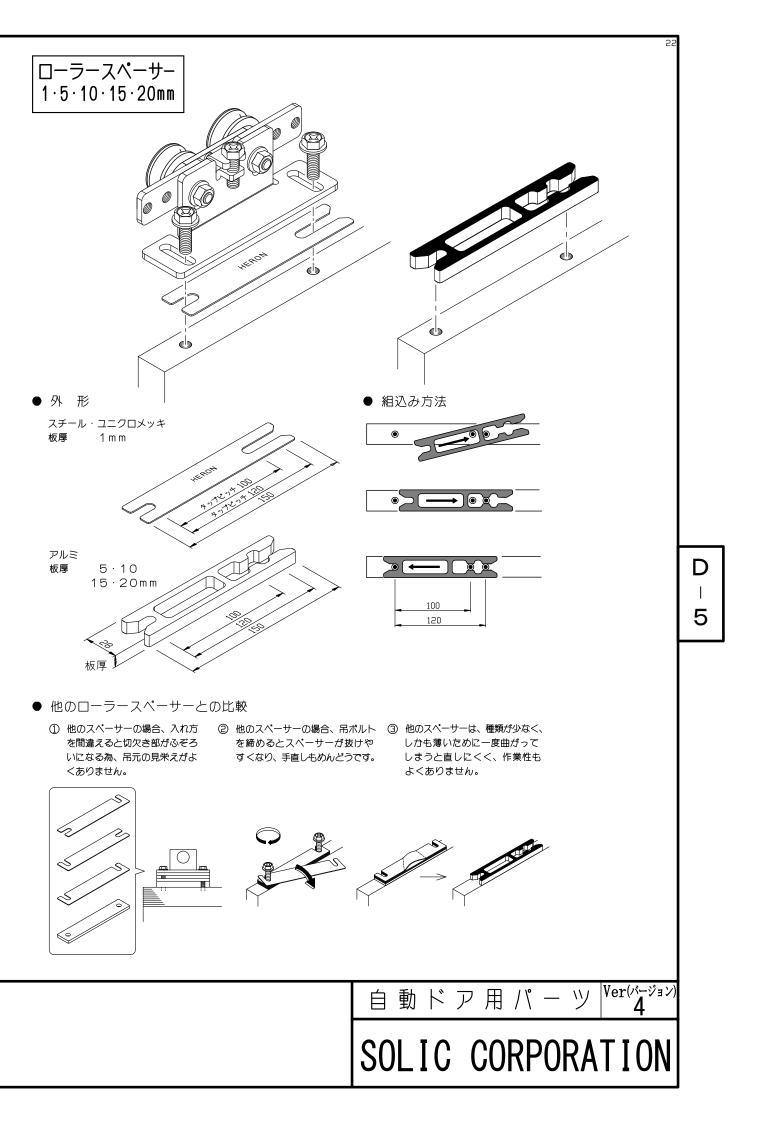
● 木製ドア用



● アルミ框ドア用







● この他、自動扉用各種スイッチ、周辺パーツ等取り揃えております。